

IB MYP Personal Project

IB Proyecto Personal del Programa
de los Años Intermedios

Reunión para padres
REPORTE FINAL

Dra. Nikia Showers

IB MYP and Personal Project Coordinator
Coordinadora del Proyecto Personal IB PAI

<https://ibmypnorthatlanta.weebly.com/>

Bachillerato Internacional

Proyecto Personal del Programa de los Años Intermedios

El proyecto personal brinda una oportunidad para que los estudiantes emprendan una **exploración independiente y apropiada para su edad en un área de interés personal**.

A través del proceso de indagación, acción y reflexión, se anima a los estudiantes a **demostrar y fortalecer sus habilidades ATL**.



Bachillerato Internacional

Proyecto Personal del Programa de los Años Intermedios

Todos los estudiantes de noveno y décimo grado son estudiantes del IB.

El Proyecto Personal es:

- Un proyecto culminante requerido para el PAI del IB
- Un requisito de elegibilidad para los cursos del PD y CP
- Una calificación formativa y sumativa en cursos CORE

MYP= Middle Years Programme PAI= Programa de los Años Intermedios

DP= Diploma Programme PD= Programa del Diploma

CP= Career-related Programme POP= Programa de Orientación Profesional



Bachillerato Internacional

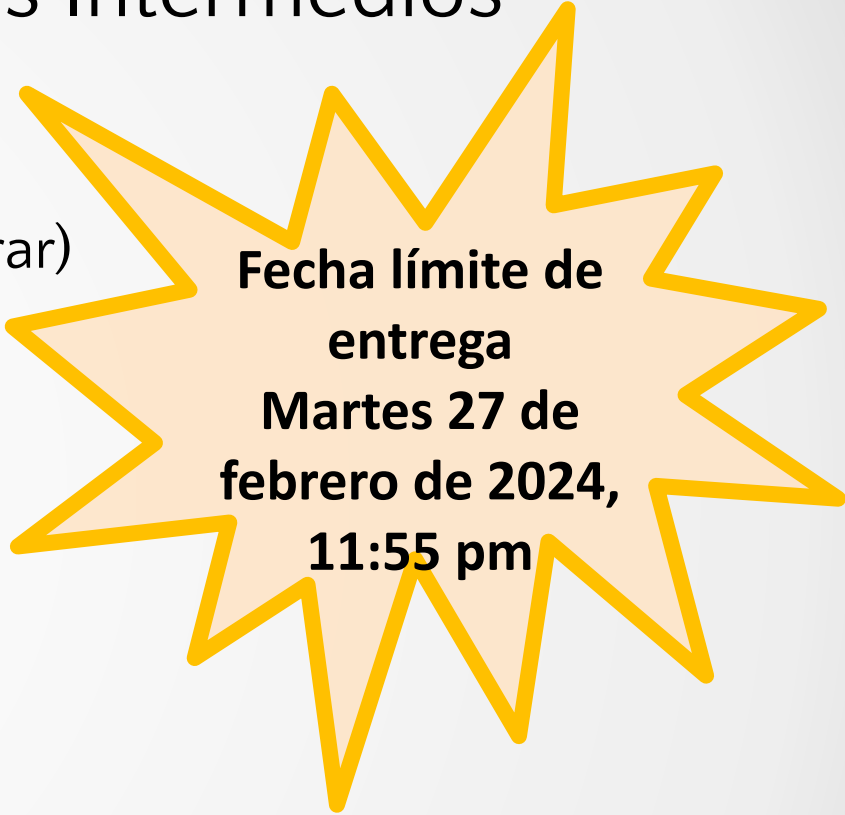
Proyecto Personal del Programa de los Años Intermedios

Los estudiantes...


- Eligen un **objetivo de aprendizaje** (que vale la pena explorar)
- Crean un **producto** (resultado tangible)
- Escriben un **informe** (escrito o multimedia)
- Durante varios meses (entregar el **27 de febrero**)

Con el fin de....

- **Aprender** algo nuevo
- **Explorar** algo que les interese
- **Desarrollar** una habilidad
- **Crear** algo nuevo
- **Impactar** a su comunidad y/o a ellos mismos




**Fecha límite de
entrega
Martes 27 de
febrero de 2024,
11:55 pm**



IB CONTINUUM
CONTINUUM DE L'IB
CONTINUO DEL IB

Proyecto personal – 2do semestre

Feb. 6	Guardar el informe final y evidencia de las instrucciones del producto <ul style="list-style-type: none">○ Durante el asesoramiento○ O en el sitio <i>weebly</i> Instrucciones para la Presentación (en clase) <ul style="list-style-type: none">○ Paso 20/Apéndice F de la Guía de Proyectos Personales
Feb. 19 a Feb. 23	Vacaciones de Invierno
Feb. 27	Envío: Informe final y evidencia del producto (en ManageBac antes de las 11:55 pm)
Feb. 27	Presentación en clase y selección de participantes de la exposición IB



Calendario de Asesoramiento

JANUARY 2024						
Sun	Mon	Tue	Wed	Thu	Fri	Sat
	1	2	3	4	5	6
7	8	X	X	X	X	X
X	X	X	X	X	X	X
X	X	X	X	X	X	X
X	X	X	31			

FEBRUARY 2024						
Sun	Mon	Tue	Wed	Thu	Fri	Sat
				1	2	3
4	5	6	7	8	9	10
11	12	13	14	15	16	17
18	19	Winter Break				24
25	26	27	28	29		

Informe final y Evidencia del Producto

¿Qué pasa si mi estudiante aún no ha comenzado?

¡Todavía puede lograrlo!

Su hijo debe utilizar al menos el Paso 16 para crear el Informe final.

Todos los estudiantes:

- Las indicaciones para el paso 16 se encuentran en la Guía del Proyecto Personal.
- Es posible que su hijo no aborde todas las indicaciones del paso 16 para crear su informe.
- Deben ser específicos y claros, pero evitando la palabrería y la redundancia.
- Los pasos 1 a 15 se diseñaron para responder todas las preguntas clave.

IB PAI Formato del Proyecto Personal (Paso 18)

Dos formatos posibles para el informe del Proyecto Personal del PAI:

- **escrito**
- **multimedia** (escrito y grabado)

Tres idiomas posibles, pero los estudiantes deben obtener la aprobación de Dr. Showers para completar el proyecto en español o francés.

Informes escritos (mecanografiado) SOLAMENTE	O	Informes multimedia (Mecanografiado y grabación)
entre 6 y 15 páginas (mecanografiadas)		entre 5 y 6 páginas (mecanografiadas) & entre 8 y 9 minutos (grabado)
Tipo de Archivo		
Documento <i>Tipos de archivo: .doc, .docx, .pdf (no- editable), .rtf</i>		Grabación <i>Tipos de archivo: .mp3, .m4a, .mp4, .mov (codec H264), .m4v</i>
Posibles idiomas*		
Inglés	Español	Francés

Si su hijo elige **multimedia**, debe decidir cómo abordará los criterios en las partes escritas y grabadas del informe.

IB PAI Formato del Proyecto Personal (Paso 18)

*2 informes de muestra con comentarios están disponibles en la página web

Lista de verificación de formato	
Letra & márgenes	mínimo 12 puntos y mínimo 2 cm.
Título	3 títulos principales: planificación, aplicación de habilidades, reflexión.
Evidencia	La evidencia presentada en imágenes debe ser claramente visible en el tamaño presentado.
Ayudas visuales y Grabaciones	Consulte la guía para obtener más detalles.
Producto	Se requieren imágenes claras del producto tanto para informes escritos como multimedia. Sin evidencia de producto = Máximo de 2 puntos posibles por criterio.
Bibliografía	La bibliografía se carga/guarda por separado y no está incluida en el límite de páginas. Al menos 3 fuentes.
Sin página de título	Los estudiantes no deben incluir una página para títulos.
Honestidad académica	Los estudiantes deben tener 3 conferencias registradas en ManageBac . El asesor lo imprimirá y los estudiantes y el asesor lo firmarán y lo enviarán al Dr. Showers.
Gráficos	Puede incluir el cuadro de Criterios de éxito, Plan de acción y Rúbrica de criterios de éxito (evaluación del producto) en su informe. No incluya la tabla de habilidades ATL.

IB PAI Sumativo

Calificaciones del 2do semestre- SUMATIVO	
Calificaciones del PAI (1-7) convertidos a grados numéricos Calificación sumativa en clases CORE	
Conferencia #3 con asesor (no evaluado) *Las 3 conferencias deben registrarse en ManageBac en la pestaña Reunión con supervisor	*Los estudiantes que se presenten después de la fecha límite y/o del Período de Gracia no son elegibles para los cursos de nivel IB DP/CP.
Informe final y evidencia de producto.	

*Consulte la guía para obtener información sobre los períodos de gracia (página 12).

IB PAI Criterios

Criterio A (Escala 0–8)	Planificación	<p>i. Establecer un objetivo de aprendizaje para el proyecto y explicar cómo un interés personal condujo a ese objetivo.</p> <p>ii. Indicar un producto previsto y desarrollar de 8 a 10 criterios de éxito apropiados para el producto.</p> <p>iii. Presentar un plan claro y detallado para lograr el producto y sus criterios de éxito asociados.</p>
Criterio B (Escala 0–8)	Aplicación de habilidades	<p>i. Explicar cómo se aplicaron las habilidades ATL para ayudar a lograr su objetivo de aprendizaje.</p> <p>ii. Explicar cómo se aplicaron las habilidades ATL para ayudar a lograr su producto.</p>
Criterio C (Escala 0–8)	Reflexión	<p>i. Explicar el impacto del proyecto en ellos mismos o en su aprendizaje.</p> <p>ii. Evaluar el producto basándose en 8–10 criterios de éxito.</p>

Hay 3 criterios que tienen un máximo de 8 puntos cada uno.

Ejemplo:
Kennedy obtuvo las siguientes puntuaciones :

Criterio A - 4

Criterio B - 7

Criterio C - 5

$4 + 7 + 5 = 16$

Calificaciones PAI= 5

Calificación Tradicional= 90

Julián obtuvo las siguientes puntuaciones:

Criterio A - 3

Criterio B - 3

Criterio C - 3

$3 + 3 + 3 = 9$

Calificaciones PAI= 3

Calificación Tradicional= 80

Tabla de conversión

Límite inferior	Límite superior	Grado del PAI (ManageBac)	Tradicional (Infinite Campus)
22	24	7	100
19	21	6	95
15	18	5	90
12	14	4	85
8	11	3	80
5	7	2	75
1	4	1	70
0	0	0	0

RECUERDE: Solo el PAI 5 o superior y las presentaciones a tiempo son elegibles para cursos de nivel DP/CP.

Clases básicas tradicionales de décimo grado

Cursos básicos tradicionales de décimo grado	
Literatura de décimo grado	Idioma AP
Química pre-AP	Química
Historia del mundo	Historia del mundo AP
Geometría	

IB PAI Proyecto Personal: Recursos



Sitio IB PAI (weebly)
Guía de proyectos personales

Vídeos/Documentos

Instrucciones de ManageBac para
estudiantes

**Instrucciones para guardar el proyecto
personal**

Informes de muestra

Otros recursos

ManageBac

Completar:

- Los asesores deben marcar/completar 3 conferencias en la pestaña Reunión con Supervisor.

Enviar/Presentar:

- Todos los informes finales y la evidencia del producto deben presentarse en ManageBac en o antes del 27 de febrero a las 11:55 pm
- Los informes estarán vinculados a Turnitin
 - 25%= plagio
 - Los estudiantes deberán enviar un nuevo informe a Dr. Showers

**Fecha límite de
entrega
Martes 27 de
febrero de 2024,
11:55 pm**

Conclusión

Los informes deben enviarse en ManageBac

- Los estudiantes deben seguir las instrucciones para cargar el informe final y la evidencia del producto.

Aproveche las vacaciones de invierno para finalizar y enviar el informe y la evidencia del producto.

- No espere hasta el último momento; El plazo de presentación se abre el 19 de febrero.
- Los informes tardíos provocarán la no elegibilidad para los cursos de nivel PD y CP.

Utilice el sitio web weebly para obtener recursos y ejemplos.

- gráficos.
- Direcciones.
- informes de ejemplo con comentarios.
- Guía de proyectos personales.

Las 3 conferencias deben registrarse en ManageBac

- Los estudiantes deben grabar las conferencias en la pestaña Reunión con el supervisor.
- El asesor marcará las conferencias en la lista de tareas pendientes de los estudiantes.
- Los estudiantes deben utilizar las Instrucciones de ManageBac para estudiantes para publicar las conferencias correctamente.
- Si la conferencia está bloqueada, el asesor puede desbloquearla.

<https://ibmypnorthatlanta.weebly.com/>

<https://northatlanta.managebac.com/login>

nikia.showers@atlanta.k12.ga.us